

# Tsunami ALX

## ULTRA-LIGERA



La silla de ruedas Tsunami ALX tiene un diseño elegante y un chasis ligero. La construcción liviana de la Tsunami ALX no se queda atrás con un peso de 5,8 kg y un desplazamiento 20% más rígido y sensible que las sillas con un precio muy superior. Con Ki Mobility usted no tiene que sacrificar calidad, diseño o opciones para obtener un gran product a un precio accesible.

### PRINCIPALES CARACTERÍSTICAS

- **Chasis muy resistente.** Los tubos livianos ultra-duros de la serie 7000 de 1 3/8" son la combinación ideal para amortiguar las vibraciones y la rigidez. El chasis de Tsunami ALX es un 20% más duro y resistente que cualquier otro chasis rígido de aluminio del mercado.
- **Gran ajustabilidad del Centro de Gravedad.** El Sistema Crescent CG proporciona una ajustabilidad infinita que le permite colocar el Centro de Gravedad en cualquier lugar a lo largo de la estructura lateral, sin tener que preocuparse acerca de la interferencia con el respaldo o con el sistema de sedestación.
- **Fácil ajuste de la altura del asiento.** El Tubular Component System permite regular la altura del asiento con la máxima facilidad, con incrementos de 0,75 cm. Al utilizar componentes tubulares aumentamos considerablemente la rigidez lateral de la silla, lo cual permite una desplazamiento más sensible y estable.

## Caract. y Espec.

- Carcasas de ruedas delanteras mecanizadas
- Plataforma de reposapiés ajustable
- Múltiples opciones de configuración
- Amplia gama de accesorios

## Medidas

Medidas en cm y peso en kg.

Ancho de asiento	36-56
Profundidad de asiento	36-51
Altura de asiento parte delantera	34-60
Altura de asiento parte trasera	34-52
Camber	0º, 2º, 4º, 6º, 8º
Tamaño de tubos	3,49
Carga máxima	113
Peso*	5,8

\* El peso de Tsunami ALX esta calculado en base a un chasis de 40 x 40 cm de longitud estándar, respaldo con altura ajustable de 30 cm, ruedas delanteras PU Soft de 4", plataforma tubular abierta y tapicería estándar. Sin ruedas traseras .

## Modelos y tallas

- Tsunami      Tsunami - ALX

## Colores




Acabado brillante -  
Naranja metalizado



Acabado brillante - Azul  
metalizado




Acabado brillante -  
Celeste



Acabado brillante -  
Cobre



Acabado brillante -  
Fucsia metalizado



Acabado brillante -  
Negro




Acabado brillante -  
Púrpura metalizado



Acabado brillante - Rojo  
metalizado



Acabado brillante - Rosa chicle



Acabado brillante - Verde manzana




Acabado brillante - Plata




Acabado mate - Verde esmeralda




Acabado mate - Borgoña iridiscente



Acabado mate - Rojo retro



Acabado mate - Azul marino




Acabado mate - Negro sombra



Acabado mate - Blanco



Acabado mate - Azul iridiscente



Acabado mate - Gris carbón



Acabado mate - Verde militar